仁德醫護管理專科學校
Jen-Teh Junior College of Medicine, Nursing and Management
Step1:
請進入學校首頁,點選行政單位電算中心

仁德醫專 - 電子計算機中心
Step2:
請點選常用軟體下載,校務行政系統安裝程式（雷達）

檔案下載
是否要開啟或儲存這個檔案?
名稱: 01
類型: zi
來自: abner.je
Step 3：
請儲存至桌面
開啟(O)
儲存(S)
取消
開啟這類檔案之前，一定要先問我(W)
雖然來自網際網路的檔案可能是有用的，但是某些檔案有可能會傷害您的電腦。如果您不信任其來源，請不要開啟或儲存這個檔案。有什麼樣的風險?

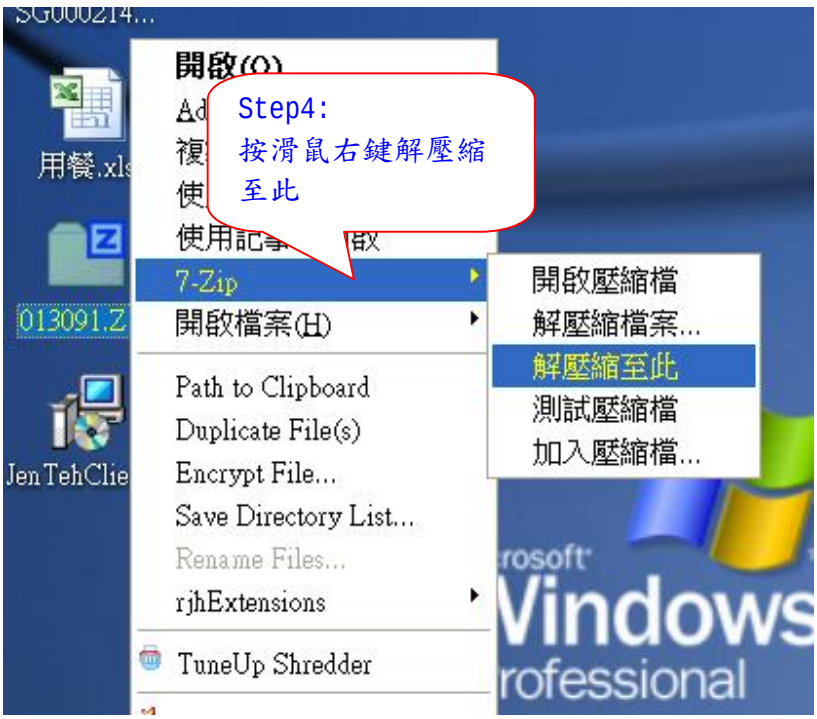
開啟(O)
Step4:
按滑鼠右鍵解壓縮
至此
7-Zip
開啟檔案(H)
Path to Clipboard
Duplicate File(s)
Encrypt File...
Save Directory List...
Rename Files...
rjhExtensions
TuneUp Shredder
開啟壓縮檔
解壓縮檔案...
解壓縮至此
測試壓縮檔
加入壓縮檔...
用餐.xls
013091.Z
JenTehClie
Windows
rofessional

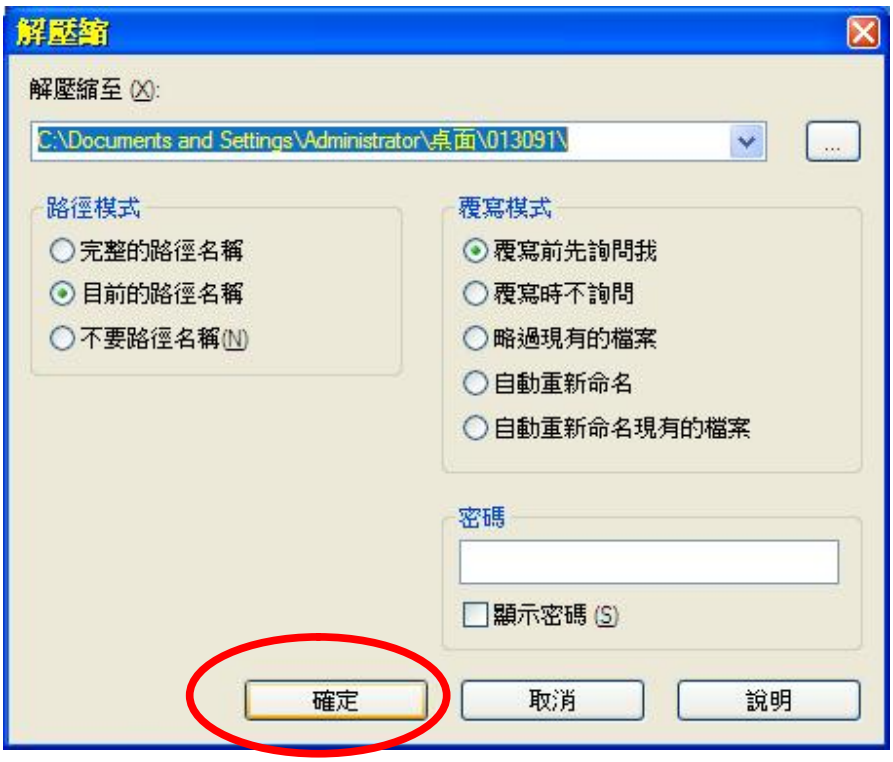
解壓縮
解壓縮至 (X):
C:\Documents and Settings\Administrator\桌面\013091\
路徑模式
完整的路徑名稱
目前的路徑名稱
不要路徑名稱(N)
覆寫模式
覆寫前先詢問我
覆寫時不詢問
略過現有的檔案
自動重新命名
自動重新命名現有的檔案
密碼
顯示密碼 (S)
確定
取消
說明

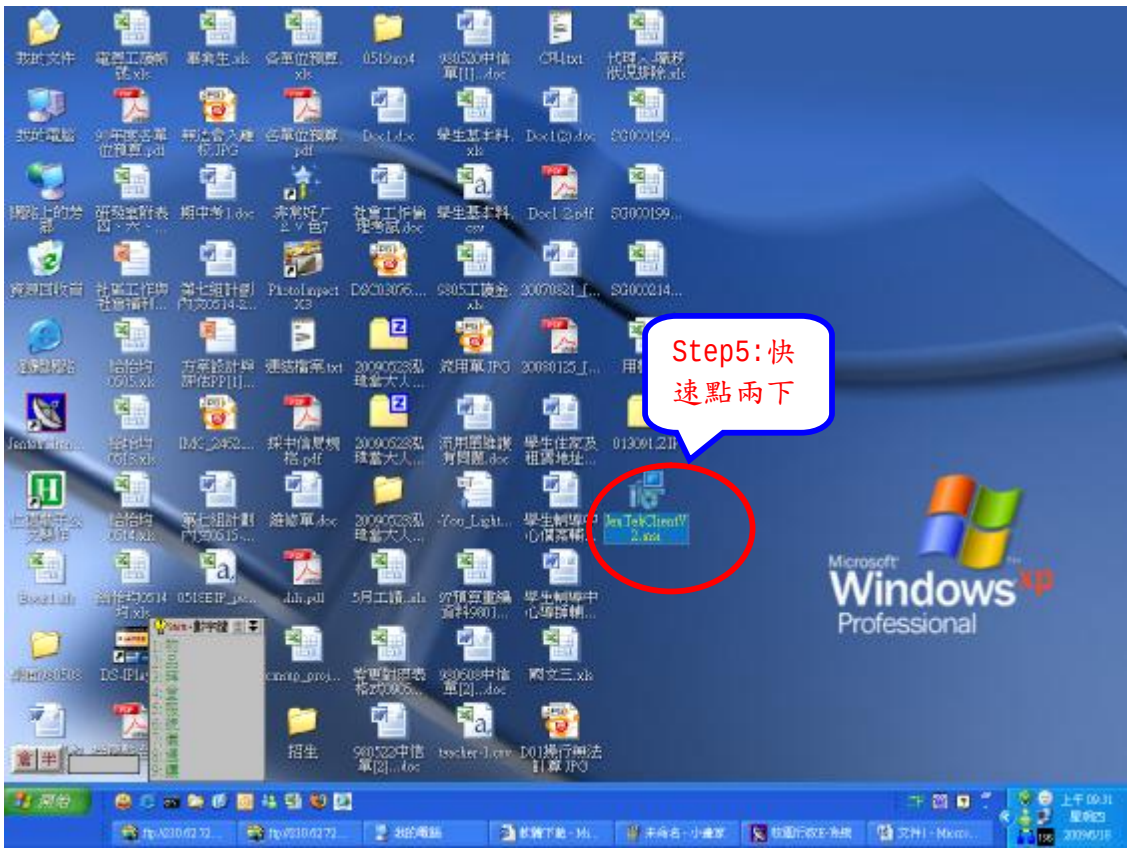
Step5:快速點兩下
Microsoft Windows xp Professional

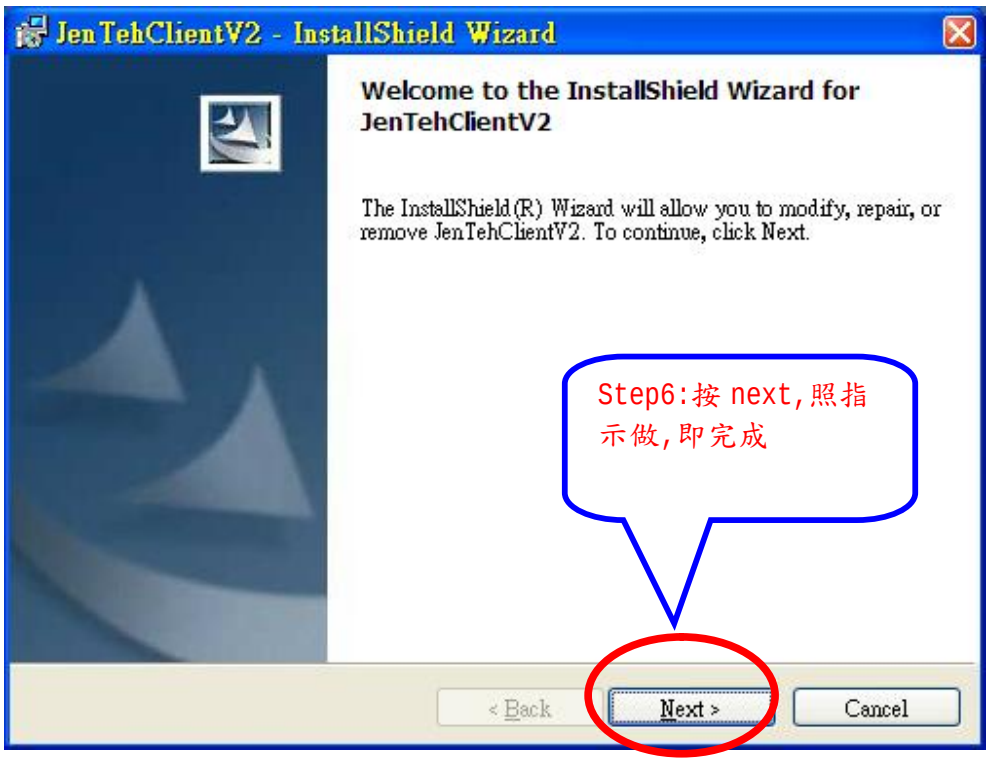
JenTehClientV2 - InstallShield Wizard
Welcome to the InstallShield Wizard for JenTehClientV2
The InstallShield(R) Wizard will allow you to modify, repair, or remove JenTehClientV2. To continue, click Next.
Step6:按 next,照指示做,即完成
< Back
Next >
Cancel